
Enchufe RT

macho volante

15 kV. 500 A.





Descripción

- ° La línea RT es de las mayores prestaciones en alta tensión fabricadas por Wünkhaus.
- La robustez de su estructura y la aleación de aluminio con la que están fabricadas la totalidad de sus partes y piezas expuestas al exterior, transforman a esta línea en un producto de alta resistencia en las tareas más duras.


Características

- ° Coplas macho volante de la línea RT de 15 kV. 500 A. Son compatibles con la mayoría de las coplas existentes en el mercado.
- ° Unión macho-hembra a través de un sistema apernado, transformándose en un producto de fácil manejo en terreno.
- ° Conectores interiores de 3 tipos: Soldables, apernados o mediante el sistema de conos, implementado por Wünkhaus.
- ° Cartuchos intercambiables fabricados en silicona, asegurando un excelente comportamiento tanto eléctrico, mecánico y térmico.
- ° A diferencia de las antiguas aislaciones de goma, que no soportaban cambios externos de temperatura, o aquellas rígidas de teflón o cerámica, muy expuestas a las rótulas, la silicona Wünkhaus soporta óptimamente el frío, calor y golpes.



Materiales que la componen

- ° Cuerpos metálicos fabricados en aluminio fundido, cuya aleación le otorga a cada una de las piezas metálicas una incomparable durabilidad.
- Para asegurar su vida útil en ambientes de alta contaminación y corrosión, los cuerpos de aluminio se presentan pintados.
- Cartuchos aislantes fabricados en silicona con altas prestaciones eléctricas, térmicas y mecánicas. Aislación macho L.
 - Código: E-616 / PRODUCTO PATENTADO.
- Contactos y conectores interiores fabricados en cobre electrolítico y plateados electrolíticamente.





Tipos de conector / YY enchufe macho volante 15 kV. 500 A.

Características

° Contactos y conectores fabricados en cobre electrolítico y electroplateados.

Conector Sistema Cono /CC



Conector Sistema Soldable /CS



Conector Sistema Apernado /CA



Enchufe RT macho volante 15 kV. 500 A.

Nombre completo: Enchufe macho volante RT 1.1

Código: RT MV 15 - 500 / XX / YY / 1.1

YY	Tipo de Conector	
СС	conector sistema cono	
CS	conector sistema soldable	
СА	conector sistema apernado	

XX	Tipo de Cable	Diámetro exterior cable
2/0	AWG	70 mm.
3/0	AWG	74 mm.
4/0	AWG	78 mm.
250	МСМ	
350	МСМ	







Nombre completo: Enchufe macho volante RT 1.2 / con tapa macho aislada. Código: RT MV 15- 500 / XX / YY / 1.2

YY	Tipo de Conector	
CC	conector sistema cono	
CS	conector sistema soldable	
СА	conector sistema apernado	

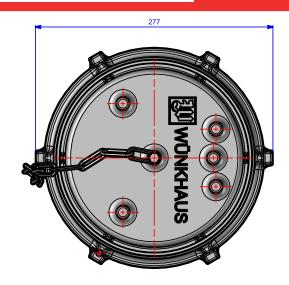
XX	Tipo de Cable	Diámetro exterior cable
2/0	AWG	70 mm.
3/0	AWG	74 mm.
4/0	AWG	78 mm.
250	МСМ	
350	МСМ	

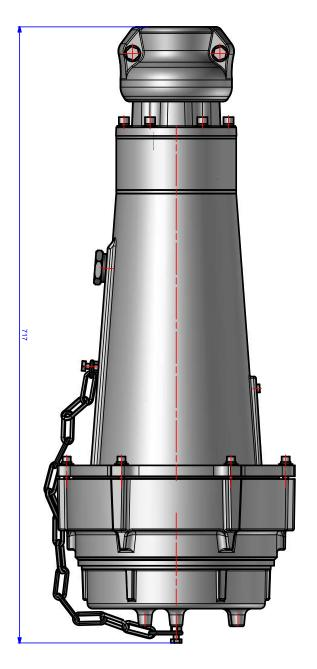






Enchufe RT macho volante 15 kV. 500 A.





VARIANTE	CÓDIGO
RT macho volante hilo SC 70 mm²	10207020201060201
RT macho volante hilo SC 95 mm²	10207020201060202
RT macho volante hilo SC 120 mm²	10207020201060203
RT macho volante hilo SC 150 mm²	10207020201060204
RT macho volante hilo SC 185 mm²	10207020201060205
RT macho volante hilo SC 240 mm²	10207020201060206
RT macho volante hilo SC 2/0 AWG	10207020201060207
RT macho volante hilo SC 3/0 AWG	10207020201060208
RT macho volante hilo SC 4/0 AWG	10207020201060209
RT macho volante hilo SC 250 MCM	10207020201060210
RT macho volante hilo SC 350 MCM	10207020201060211
RT macho volante hilo SC 500 MCM	10207020201060212





Puede encontrar información detallada de nuestra línea de productos en nuestros catálogos y online.

www.wunkhaus.cl

Ludwig Wünkhaus y Cía. Ltda.

Oficina: Isidoro Errázuriz 2143, Independencia. Fábrica: Av. Fermín Vivaceta 2260, Independencia.

Santiago-Chile.

TEL: (56 2) 2777 31 29 info@wunkhaus.cl

Vers. 12/2023 No hay garantía por cambios técnicos o errores de impresión.



